




# **ATIVIDADE COMPLEMENTAR EDUCAÇÃO AMBIENTAL**



**Ensino Fundamental: 3º ao 5º ano**

## **COMO SALVAR MINHA CIDADE DAS QUEIMADAS**



- **COMPONENTES ENVOLVIDOS:** LÍNGUA PORTUGUESA, ARTE, GEOGRAFIA E CIÊNCIAS.
- **TEMA INTEGRADOR:** EDUCAÇÃO AMBIENTAL



## OBJETIVOS DE APRENDIZAGEM

- ✓ DESENVOLVER CONSCIÊNCIA AMBIENTAL;
- ✓ PERCEBER OS PREJUÍZOS QUE AS QUEIMADAS TRAZEM PARA A SAÚDE;
- ✓ EVITAR QUEIMADAS DOMÉSTICAS.



### QUEIMADAS...





## COMO SALVAR MINHA CIDADE DAS QUEIMADAS


### Orientações aos adultos:

1. Organize o local de estudo, sente-se com a criança e peça que ela leia o texto ao lado.
2. Prossiga com a apresentação.

Um dos maiores inimigos das florestas são os incêndios, sejam de origem natural ou provocados, eles comprometem a preservação da vida florestal.

Grandes áreas são devastadas pela ação do fogo, provocando a fuga dos animais ou a morte da fauna local, causando prejuízos irreparáveis à natureza e às atividades econômicas humanas.

A fumaça proveniente das queimadas pode afetar muito à saúde das pessoas, agravando doenças respiratórias, como asma, bronquite, rinite e doença pulmonar – em alguns casos, ela pode até mesmo provocá-las em indivíduos saudáveis.



## COMO SALVAR MINHA CIDADE DAS QUEIMADAS?

Como salvar  
minha cidade  
das queimadas

Amanda Carolyn Sgorla

### ORIENTAÇÕES AOS ADULTOS:

**ASSISTA AO VÍDEO JUNTO COM A CRIANÇA.**

**Acesse o link e assista ao vídeo:**

<https://youtu.be/HJz1GwYGo3Q>

**Se julgar necessário, assista novamente.**



## MÃO NA MASSA



**JOGAR LIXOS NOS RIOS**

**ENSACAR E RECICLAR O LIXO**

**QUEIMAR O LIXO**

**NÃO PROVOCAR INCÊNDIOS**

**PROTEGER A NATUREZA**

**DERRUBAR ÁRVORES**

**Relembre com a criança algumas das informações trazidas no vídeo.**  
Resposta: O que podemos fazer para salvar o nosso planeta e o meio ambiente?  
Resposta no caderno ou pinte de verde as alternativas corretas.



## FAÇA UMA PESQUISA E RESPONDA:



1. Quais as principais consequências das queimadas para o ambiente?
2. Agora vamos pesquisar informações de foco de queimadas no Brasil. Qual região está sendo destruída pelo fogo?



- Agora que você já aprendeu que as queimadas trazem muitos prejuízos à saúde dos adultos e das crianças e que cuidar do meio ambiente é preservar a vida, faça um desenho que ilustre a natureza e pinte bem colorido.

## VEJA ALGUMAS DICAS DE COMO EVITAR AS QUEIMADAS:

1. NÃO SOLTE BALÕES.
2. NÃO FAÇA FOGUEIRAS PRÓXIMAS A VEGETAÇÃO.
3. EVITE QUEIMAR MÓVEIS OU LIXO.
4. CAPINE A ÁREA PERTO DE SUA CASA.



ATENÇÃO

An illustration of a tree with a dark brown trunk and branches, where the leaves are replaced by numerous bright orange and yellow flames. To the right of the tree, a cartoon monkey with a surprised expression stands on a small patch of ground. The background is a gradient of yellow and orange, suggesting a fire. The text is overlaid on the right side of the illustration.

# QUEIMADA É CRIME


## Lei nº 9.605/1998

**Art. 54.** Causar poluição de qualquer natureza em níveis tais que resultem ou possam resultar em danos à saúde humana, ou que provoquem a mortandade de animais ou a destruição significativa da flora.

## **Referências e material de apoio:**

- <https://veja.abril.com.br/saude/queimadas-a-fumaca-pode-matar-alertam-os-medicos/>
- <https://www.selecoes.com.br/superdicas/como-evitar-as-queimadas-e-proteger-o-meio-ambiente/>
- <https://slideplayer.com.br/slide/5631821/>
- <https://www.infoescola.com/escola/queimada/>
- <https://www.Brasilecola.UOL.com.br>

Por Hoje é só!  
Até nossa próxima aula!



**USE MÁSCARA**



**DICAS PARA VOCÊ**